



12月5日（土）

# 第5回 産官学がんゲノム医療最前線意見交換会

～固形がんマルチオミクス解析の最新知見と臨床開発の可能性～

オンライン参加のご案内

～EventHub（イベントハブ）での視聴方法～

# 目次

## 当日視聴までの流れ ..... 3

PCやスマホ、タブレットで簡単アクセス

アプリインストール不要

## 各種機能の利用方法 ..... 4

同時通訳、セッション簡単切り替え

## 音量・解像度・画面サイズの調整方法 ..... 5

事前に視聴環境チェック

## 講師への質問方法 ..... 6

講演者にリアルタイムで質問

## 運営に関するご質問・問い合わせ方法 ..... 7

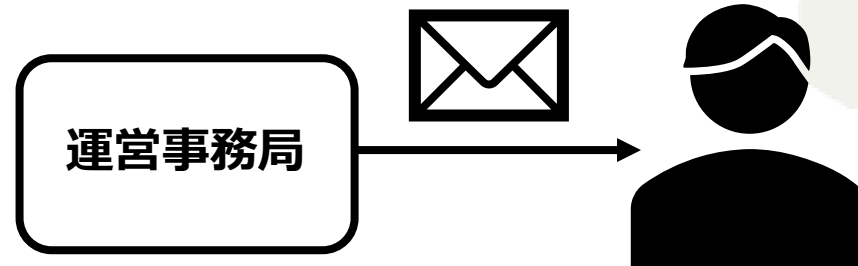
事務局にもチャットで簡単問い合わせ




# 視聴までの流れ



ホームページの「お申込み」ボタンから  
事前参加登録をしてください。



登録後、運営事務局より、EventHubで視聴  
するためのパスワード設定メールが届きます。



パスワードを設定すると、自動返信で  
EventHubのログインページが届きます。



設定完了！お使いのPCやタブレット、スマートフォン  
からいつでもEventHubにログイン、イベントの当日  
視聴ができます。  
※専用のアプリ等のインストールは不要です※



# 各種機能の利用方法

## ご視聴のメインスクリーン



### チャンネル選択

記載されているメニューをご選択の上、  
ご希望のチャンネル（CH）を、ご視聴ください。

- 外国人講師の日本語通訳CH
- 共催セミナーCH

### タブ選択

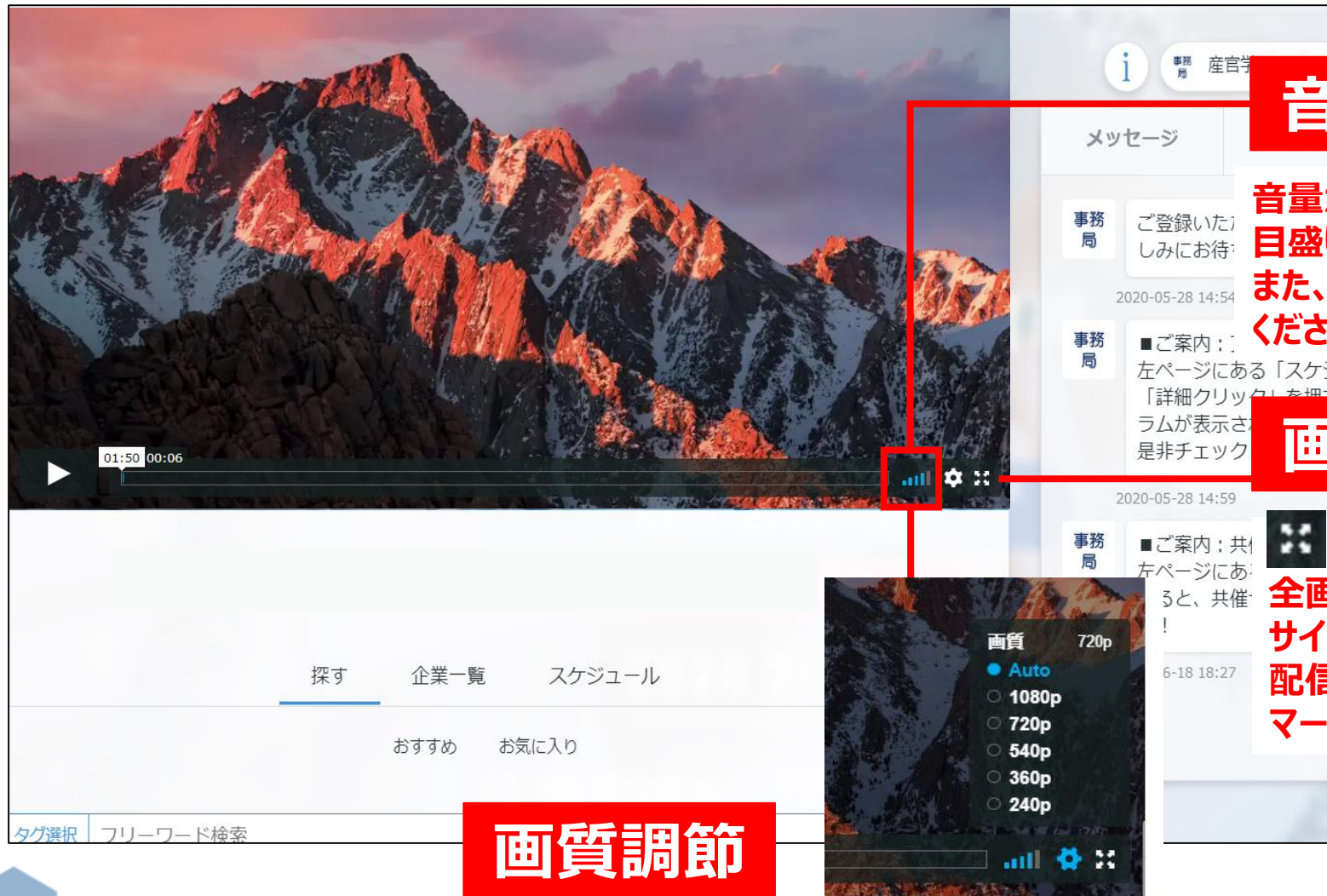
タブを選択の上  
ご利用ください。

**メッセージタブ：**  
事務局へお問い合わせ  
合わせする場合

**slidoタブ：**  
セッション講師  
質問する場合

**お知らせタブ：**  
事務局からの  
お知らせを  
確認する場合

# 音量・解像度・画面サイズの調整方法



## 音量調節

音量が小さい場合は、**目盛りを最大にしてください。**  
また、PCの音量も最大にしてください。

## 画面拡大

**マークをクリックすると、  
全画面表示に切り替わります。**  
サイズを元に戻す際は、  
配信画面右下の  
マークをクリックしてください。

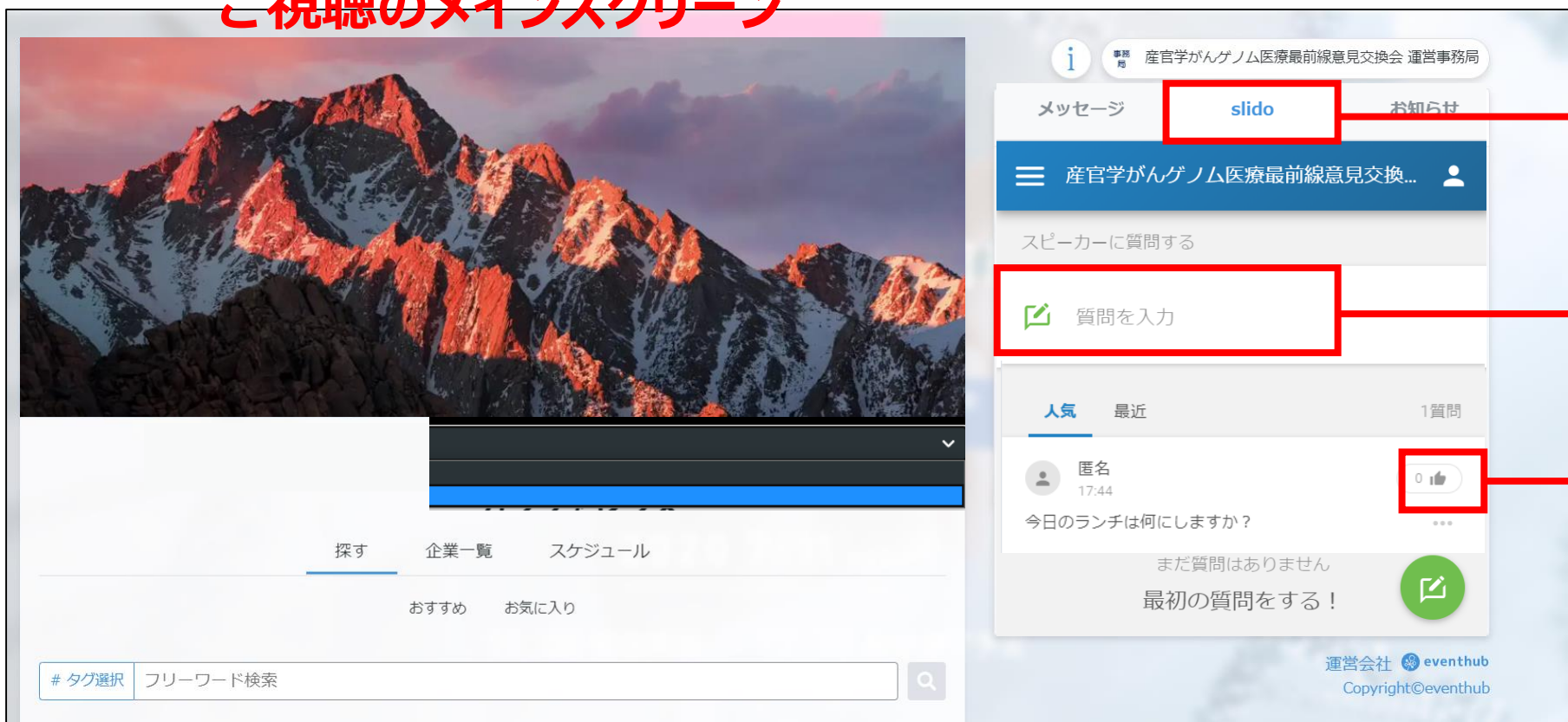
## 画質調節

Autoに合わせると、システム側で常に最適な画質で表示します。  
小さい数字を選択すると、スライドの動きが早くなりますが  
画質が悪くなりますので、ご注意ください。

# 講師への質問は、Q&Aツール「slido」をご利用ください

講演中に、随時質問を投稿してください。  
皆様からの質問をもとに、Ask the Expertsで議論します。

## ご視聴のメインスクリーン



手順①：  
slidoタブを選択

手順②：  
枠内に質問を入力

その他の機能：  
いいね！ボタンの  
数が多いほど  
質問が上位に  
表示されます。



# 運営に関するご質問・問い合わせ



イベント当日の事務局へのご質問は、

①画面下の「**運営事務局**」をクリックし、メッセージをお送りください。

②メールでも、随時受付けております。  
**cemit@event-info.jp**